



ANEXO ÁREAS MUNICIPALES

PORTALES WEB PARA LAS ENTIDADES LOCALES DE LA PROVINCIA DE VALÈNCIA



ÍNDICE

ÍNDICE	1
CONTROL DEL DOCUMENTO	1
INTRODUCCIÓN	2
VISTA PREVIA	2
CREAR EL NUEVO TÉRMINO PARA EL ÁREA	4
EL ARTÍCULO QUE COMPODRÁ EL ÁREA	6
NOTICIAS, EVENTOS Y CARTELES DEL ÁREA	12
GALERÍA	12
MENÚ	12
¿COMO VEO MI NUEVA ÁREA?	12

CONTROL DEL DOCUMENTO

ELABORACIÓN:

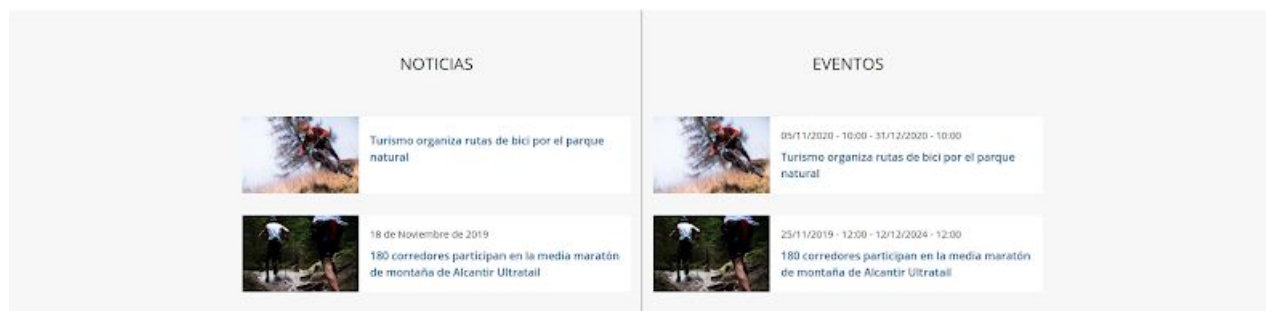
<i>Responsabilidad</i>	<i>Nombre y Función</i>	<i>Observaciones</i>
Desarrollado por:	Carolina Lázaró	1.0. (22/04/2020)
Revisado por:	Helen Martínez	

INTRODUCCIÓN

Con el tiempo la información municipal que publicamos en nuestros portales se ha ido estructurando y ha surgido la necesidad de plasmar la estructura municipal a los ciudadanos de una manera cercana y clara.

Para ello desde Portales Municipales hemos creado una página de fácil gestión por parte del redactor del portal y que permite tener actualizadas las áreas municipales.

VISTA PREVIA



CARTELES ÁREAS






GALERÍA



ENLACES

Portales Municipales	>
Google	>
Diputación de Valencia	>

 Ayuntamiento de Alcantir	Ayuntamiento de Alcantir Dirección Plaza Mayor, 1 CP: 46999 Teléfono: 999 666 333 Fax: 666 999 333 Correo: info@alcantir.es	Transparencia Turismo
Aviso Legal Política de privacidad Contacto		 

CREAR EL NUEVO TÉRMINO PARA EL ÁREA

Para crear un área necesitamos que lo haga un webmaster. En caso de que no haya ninguno en el municipio puede ponerse en contacto con el soporte de Portales Municipales.

Primero debemos crear una taxonomía nueva en la familia 'Secciones' con el nombre que va a tener nuestra sección. En este caso 'deportes'.

Para acceder al vocabulario debemos ir a:

Admin → Estructura → Taxonomías → Secciones

Una vez aquí podemos ver las que tenemos actualmente creadas y podemos crear una nueva.

Agregar término

[Inicio](#) » [Management](#) » [Estructura](#) » [Taxonomía](#) » [Editar Secciones](#)

Name *

Description

B *I* ~~S~~ ^{x²} _{x₂} I_x U Formato

Fuente HTML

Formato de texto Full HTML ▾
[Acerca de formatos de texto ?](#)

Language

El código de idioma del término.

► RELACIONES

URL alias

Especificar una ruta alternativa por la que se pueda acceder a estos datos. Por ejemplo, escribe "/" sobre" al escribir una página acerca de.

Imagen

 Ningún archivo seleccionado

Máximo 1 fichero.

Límite de 1 GB.

Tipos permitidos: png gif jpg jpeg.

☒ Published

Guardar

De esta página necesitamos completar el nombre, el resto de campos no necesitamos completarlos aunque el idioma deberemos ponerlo en - Sin especificar - si es que nuestro portal tiene más de un idioma.

Hasta aquí es el paso que solo tiene permiso el webmaster, el resto del proceso lo pueden realizar todos los usuarios de Portales Municipales.

EL ARTÍCULO QUE COMPODRÁ EL ÁREA

Ahora que ya hemos creado el término o si ya lo teníamos creado vamos a crear el artículo que va a componer que se va a mostrar en el área.

Lo primero es crear un nuevo artículo.

Panel de Administración → Agregar Artículo

Vamos a ver las los campos que vamos rellenado donde vamos verlos en nuestra entidad

1. **Título.** El título que va a tener el área. Este puede ser más extenso que el que hemos empleado para la taxonomía.
2. **Subtítulo.** Una frase donde podemos indicar a qué se dedica el área.
3. **Imagen de cabecera.** Esta será la imagen que se ponga como fondo. Se sube en el campo Carrusel.
4. **Información del área.** Texto donde explicamos la finalidad, objetivo... del área. Este campo es el Cuerpo del artículo.
5. **Localización y Contacto.** Para poner esta información tenemos que relacionar la entidad en el campo lugar. Como vemos muestra la información de la entidad y si lo tiene su localización en el mapa.
6. **Concejal.** Desde el campo entidad relacionada le indicamos el concejal responsable del área.
7. **Noticias.** Las noticias marcadas con la sección del área se muestran en este apartado.
8. **Eventos.** Los eventos marcados con la sección del área se muestran en este apartado.
9. **Carteles.** En esta sección podemos incluir los carteles del área. Tiene un formato carrusel.
10. **Galería.** Imágenes puestas como imágenes adjuntas en el artículo del área. Se muestran 12 pueden ampliarse haciendo seleccionando cada una.
11. **Enlaces.** Enlaces tanto a contenidos o páginas de la misma web como a portales externos. Se incluyen desde el campo enlaces del artículo del área.

Básico *

Extra

Adjuntos y Multimedia

Relacionados

Tablas

Tipo *

☐ Noticia
☐ Enlace
☐ Evento
☐ Aviso
☐ Transparencia
☒ Pagina

Título *

Deportes

ENCABEZADOS

Antetítulo

ÁREA

Subtítulo

Promoción Deportiva y Desarrollo de la Cultura Física del Municipio

Resumen

El Patronato Municipal de Deportes es la "forma jurídica" elegida por el Ayuntamiento de Alcantir para gestionar sus competencias en materia deportiva.

FECHA VISIBLE

dd/mm/aaaa

Cuerpo (Editar resumen)

B I

El deporte es uno de los elementos básicos para llevar un estilo de vida saludable, por ello, la Concejalía de Deportes del Ayuntamiento de Alcantir, tiene como misión la gestión de los servicios e instalaciones deportivas municipales, así como el desarrollo y fomento del deporte en general, ofreciendo un amplio programa de actividades deportivas para todas las edades y colectivos. Su finalidad es que todos los ciudadanos tengan acceso a la información de los servicios deportivos que presta, mejorar su calidad, aumentando el grado de satisfacción de los ciudadanos con los servicios prestados, promoviendo la participación ciudadana, así como la organización de competiciones deportivas.

body p

Formato de texto

Filtered HTML

Acerca de formatos de texto

Básico *

Extra

Adjuntos y Multimedia

Relacionados

Tablas

Tipo *

☐ Noticia
☐ Enlace
☐ Evento
☐ Aviso
☐ Transparencia
☒ Pagina

Mostrar pesos de la fila

Adjuntos

+

Multimedia

alexander-redl-d3bYmnZ0ank-unsplash (1).jpg

Editar

!

You have unsaved changes on this Párrafo item.

Añadir Multimedia

Carrusel

3

Texto alternativo

Este texto se usará en los lectores de pantalla, los motores de búsqueda o cuando no se pueda cargar la imagen.

bruce-mars-gltDg6WfMIQ-unsplash (1).jpg (494.31 KB)

Eliminar

[Inicio](#) » [Node](#) » [Deportes](#)

Language

- Sin especificar - ▼

<p>Básico *</p> <p>Extra</p> <p>Adjuntos y Multimedia</p> <p>Relacionados</p> <p>Tablas</p>	<p>Tipo *</p> <div> <input type="checkbox"/> Noticia <input type="checkbox"/> Evento <input type="checkbox"/> Transparencia </div> <div> <input type="checkbox"/> Enlace <input type="checkbox"/> Aviso <input checked="" type="checkbox"/> Pagina </div>		
	<p>► EVENTO</p>		
	<p>► TRANSPARENCIA</p>		
	<p>Lugar</p> <p>Ayuntamiento (40) 5</p>		
	<p>Categoría</p> <p>- Ninguno -</p> <p>Area</p> <p>Carrusel ▼</p>		
<p>Sección</p> <p>- Ninguno -</p> <p>Bienestar Social</p> <p>Cultura</p> <p>Educacion ▼</p>			

[Inicio](#) » [Node](#) » [Deportes](#)

Language

- Sin especificar - ▼

Básico *

Extra

Adjuntos y Multimedia

Relacionados

Tablas

Tipo *

☐ Noticia
☐ Evento
☐ Transparencia

☐ Enlace
☐ Aviso
☒ Pagina

Mostrar pesos de la fila

Adjuntos

+

Multimedia

Pegar ▼

Name

Description

10


▼ IMAGES

Mostrar pesos de la fila

Información de archivo


Operations

+



Título


El título se usa como etiqueta emergente de ayuda cuando el usuario pasa el cursor por encima de la imagen.


[galeria-deportes-01 \(1\).jpg](#) (523.56 KB)

⚠ This crop definition affects more usages of this image


► CROP IMAGE

+



Título


El título se usa como etiqueta emergente de ayuda cuando el usuario pasa el cursor por encima de la imagen.


[galeria-deportes-02 \(1\).jpg](#) (842.48 KB)

⚠ This crop definition affects more usages of this image

► CROP IMAGE

Eliminar

 **Portals**
Municipals 8

DIPUTACIÓ DE
VALENCIA
Calze a calze amb els Ajuntaments

9

[Inicio](#) » [Node](#) » [Deportes](#)

Language

- Sin especificar - ▼

Básico *

Extra

Adjuntos y Multimedia

Relacionados

Tablas

Tipo *

☐ Noticia
☐ Evento
☐ Transparencia

☐ Enlace
☐ Aviso
☒ Pagina

Mostrar pesos de la fila

Artículo relacionado

✚ Artículo relacionado

Editar ▼

Añadir Artículo relacionado

Mostrar pesos de la fila

Entidad relacionada

✚ Entidad re... Concejal de deportes, Alex Rodríguez Briz

Editar ▼

Añadir Entidad relacionada

Mostrar pesos de la fila

Enlaces

✚ Enlaces Portales Municipales

Editar ▼

Añadir Enlaces

Centros deportivos

Clubes y Deportistas

Competiciones

Tramites

El deporte es uno de los elementos básicos para llevar un estilo de vida saludable, por ello, la Concejalía de Deportes del Ayuntamiento de Alicante, tiene como misión la gestión de los servicios e instalaciones deportivas municipales, así como el desarrollo y fomento del deporte en general, ofreciendo un amplio programa de actividades deportivas para todas las edades y colectivos. Su finalidad es que todos los ciudadanos tengan acceso a la información de los servicios deportivos que presta, mejorar su calidad, aumentando el grado de satisfacción de los ciudadanos con los servicios prestados, promoviendo la participación ciudadana, así como la organización de competiciones deportivas.

Localización y Contacto

Ayuntamiento

Ayuntamiento de Alicante

Plaza de l'Ajuntament, 1 46002 Valencia Valencia España

963852741

963852743

147852369

Portal Web

De Lunes a Viernes De 9:00 a 19:00

Sábado De 9:00 a 14:00

Domingo Cerrado

ayuntamiento@alicante.es

Facebook

Twitter

Concejal

Alex Rodríguez Briz

NOTICIAS

Turismo organiza rutas de bici por el parque natural

18 de Noviembre de 2019

180 corredores participan en la media maratón de montaña de Alicante Ultratrail

EVENTOS

05/11/2020 - 10:00 - 31/12/2020 - 10:00

Turismo organiza rutas de bici por el parque natural

25/11/2019 - 12:00 - 12/12/2024 - 12:00

180 corredores participan en la media maratón de montaña de Alicante Ultratrail

CARTELES ÁREAS

Programa deportivo municipal infantil de Alicante

XVI Gala de l'esport. Palau Municipal d'esports

20 de diciembre. Día del deporte adaptado

Campeonato local de ajedrez. Sábado 4 y 11 de marzo

GALERÍA

ENLACES

Portales Municipales

Google

Diputación de Valencia

Portals Municipals 8

DIPUTACIÓ DE VALENCIA
Gite a cabre amb els Ajuntaments

11

NOTICIAS, EVENTOS Y CARTELES DEL ÁREA

Además del contenido fijo del área hay contenido que se va actualizando, es dinámico y son las noticias, eventos y los carteles.

Para que cualquiera de ellos aparezca además en el área solo tenemos que seleccionar la sección a la que pertenece.

Las noticias y los eventos están organizados para que en portada aparezcan los 3 últimos y si hay más salga un enlace que nos lleve a una página donde se muestren todos.

GALERÍA

Podemos mostrar un conjunto de imágenes adjuntando las en el artículo como imágenes adjuntas.

Además estas son ampliables.

MENÚ

Cuando hemos creado al principio la taxonomía también se ha creado automáticamente un menú con el mismo nombre.

Este menú es el que aparece bajo de la cabecera del área y donde podemos poner enlaces a otros artículos, páginas externas.

¿COMO VEO MI NUEVA ÁREA?

Las áreas se pueden consultar en la ruta www.miweb.es/seccion/nombrearea

Con el ejemplo que hemos estado usando sería www.miweb.es/seccion/deportes